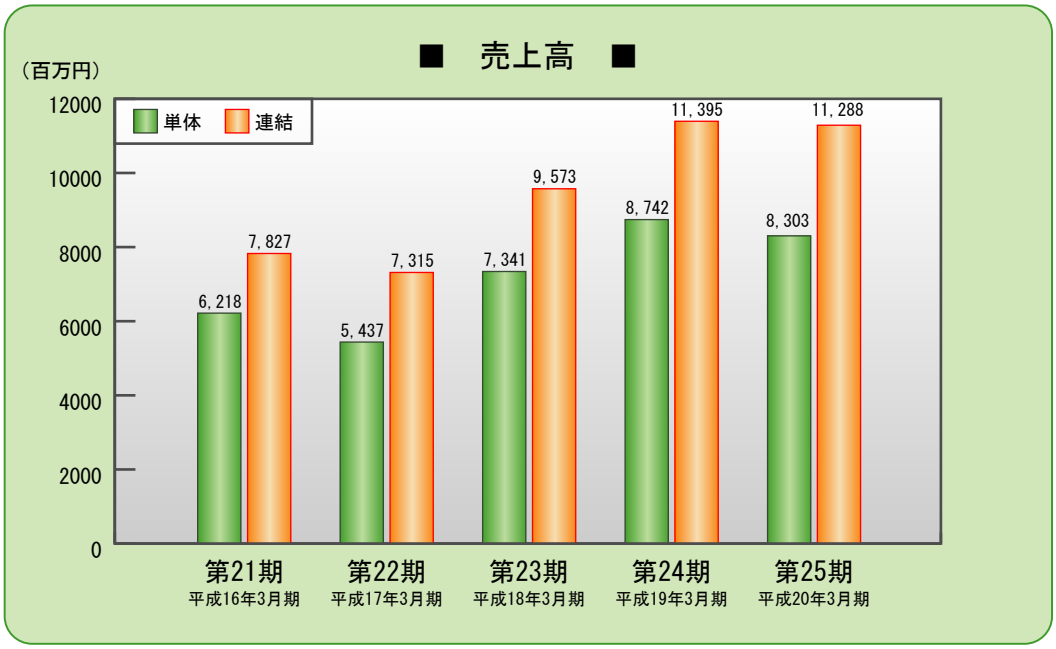
■ 売上高 ■
（百万円）
12000
10000
8000
6000
4000
2000
0
単体
連結
6, 218
7, 827
5, 437
7, 315
7, 341
9, 573
8, 742
11, 395
8, 303
11, 288
第21期
平成16年3月期
第22期
平成17年3月期
第23期
平成18年3月期
第24期
平成19年3月期
第25期
平成20年3月期

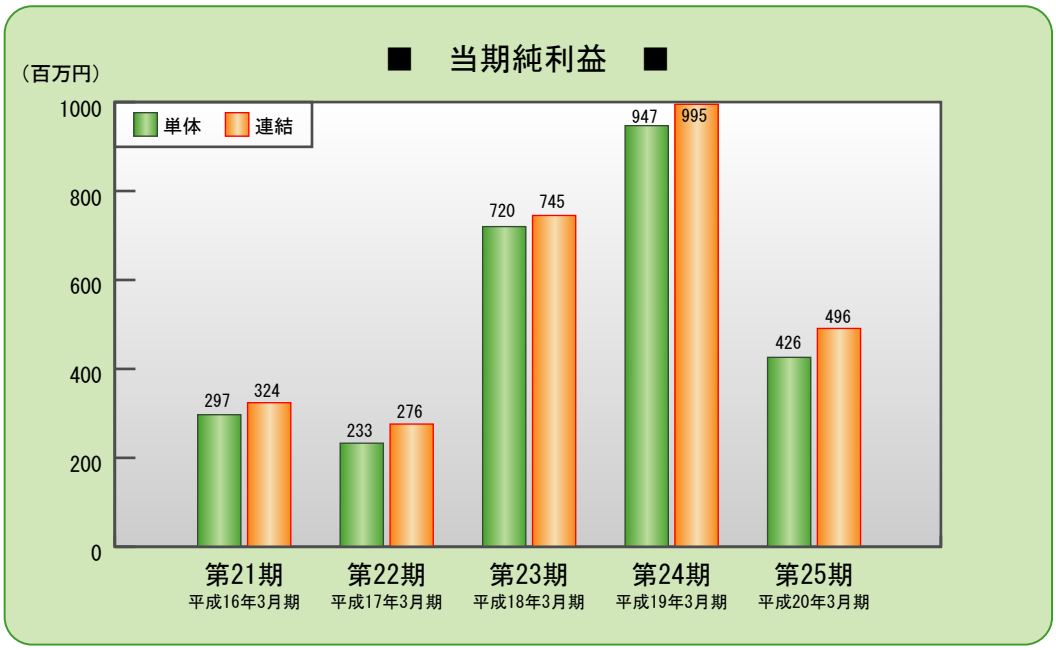
■ 当期純利益 ■
（百万円）
1000
800
600
400
200
0
単体
連結
297
324
233
276
720
745
947
995
426
496
第21期
平成16年3月期
第22期
平成17年3月期
第23期
平成18年3月期
第24期
平成19年3月期
第25期
平成20年3月期

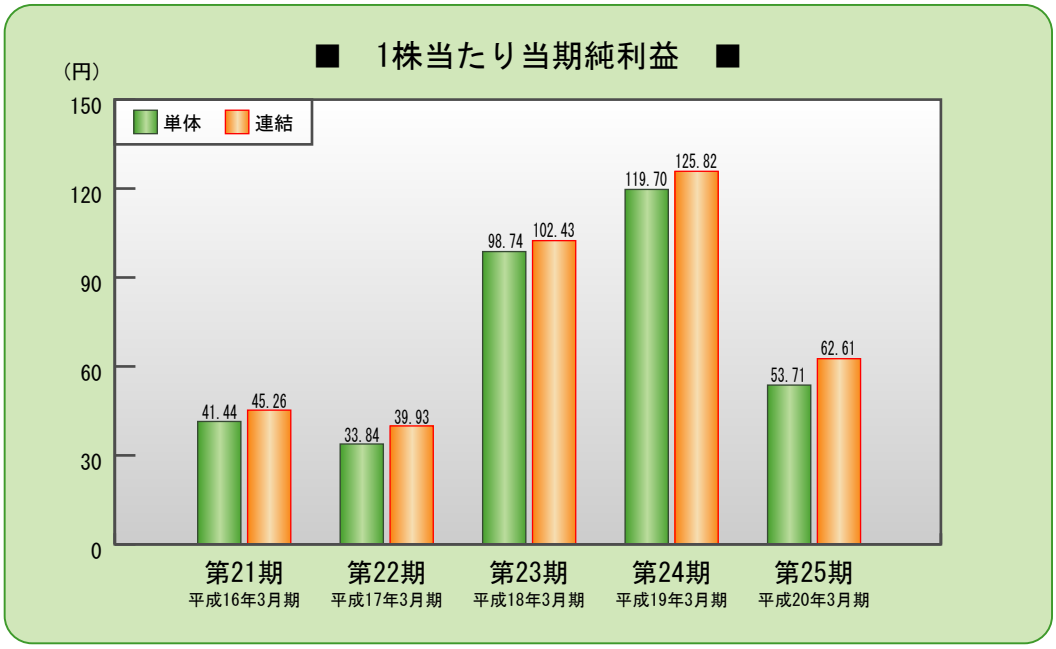
■ 1株当たり当期純利益 ■
（円）
150
120
90
60
30
0
単体
連結
41. 44
45. 26
33. 84
39. 93
98. 74
102. 43
119. 70
125. 82
53. 71
62. 61
第21期
平成16年3月期
第22期
平成17年3月期
第23期
平成18年3月期
第24期
平成19年3月期
第25期
平成20年3月期