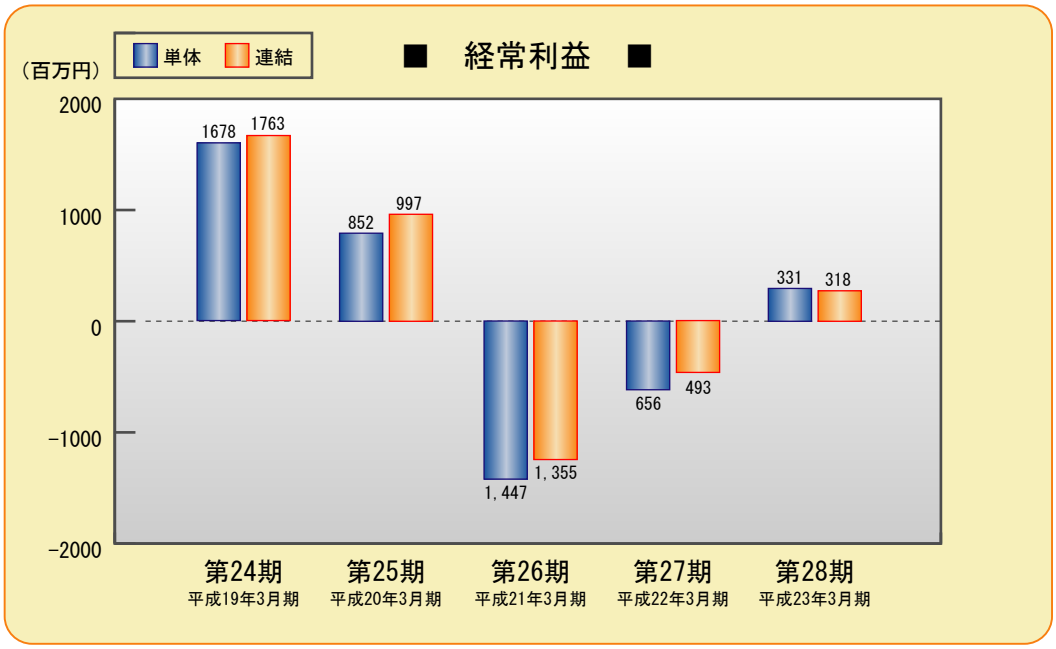
単体
連結
■ 経常利益 ■
(百万円)
2000
1000
0
-1000
-2000
1678
1763
852
997
1, 447
1, 355
656
493
331
318
第24期
平成19年3月期
第25期
平成20年3月期
第26期
平成21年3月期
第27期
平成22年3月期
第28期
平成23年3月期

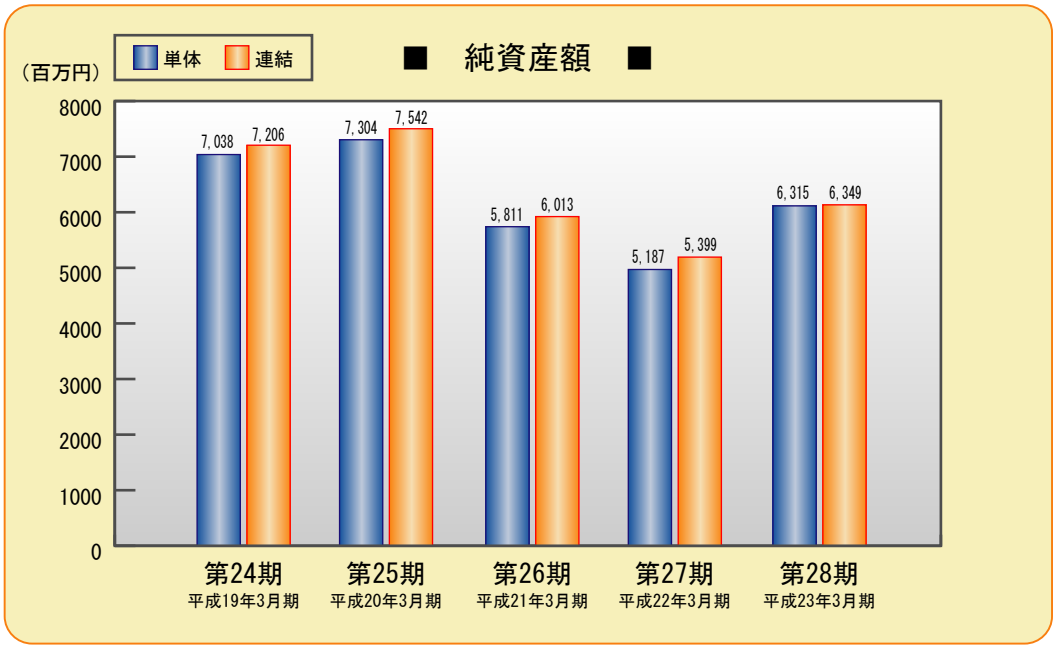
単体
連結
■ 純資産額 ■
(百万円)
8000
7000
6000
5000
4000
3000
2000
1000
0
7, 038
7, 206
7, 304
7, 542
5, 811
6, 013
5, 187
5, 399
6, 315
6, 349
第24期
平成19年3月期
第25期
平成20年3月期
第26期
平成21年3月期
第27期
平成22年3月期
第28期
平成23年3月期

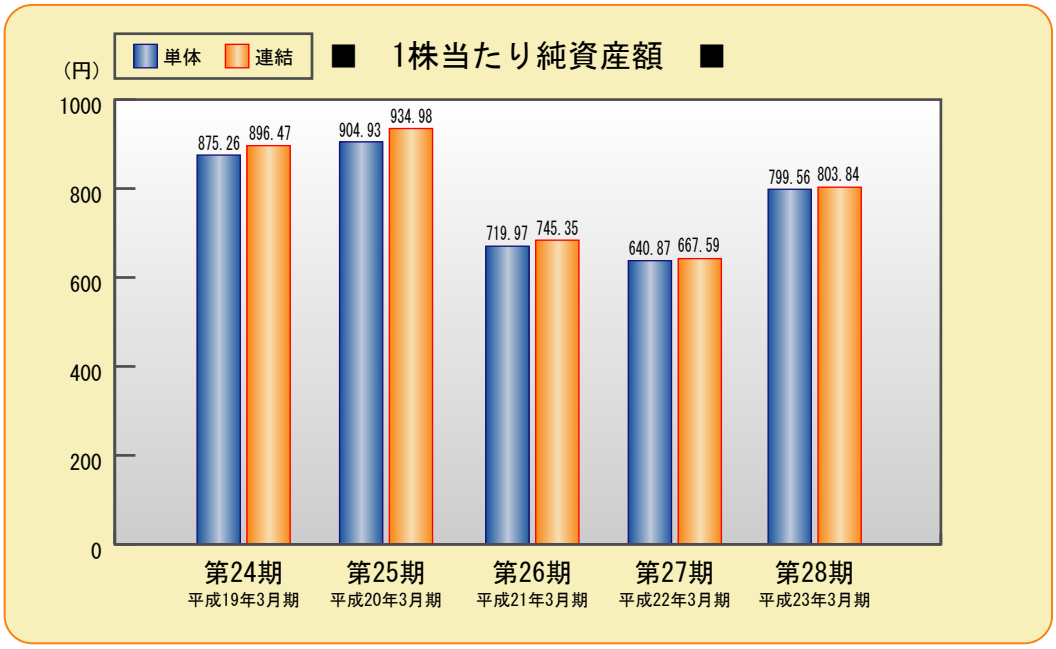
単体
連結
■ 1株当たり純資産額 ■
(円)
1000
800
600
400
200
0
875. 26
896. 47
904. 93
934. 98
719. 97
745. 35
640. 87
667. 59
799. 56
803. 84
第24期
平成19年3月期
第25期
平成20年3月期
第26期
平成21年3月期
第27期
平成22年3月期
第28期
平成23年3月期